Sirdaryo viloyatidagi korxona va tashkilotlar demografiyasi bo‘yicha ma’lumot

2025-yil 1-oktabr holatiga ko ‘ra (dehqon va fermer xo ‘jaliklarisiz)

I. Korxona va tashkilotlarning soni
II. Tadbirkorlik subyektlarining tashkiliy-huquqiy shakli bo‘yicha ma’lumotlar
III. Chet el investitsiyasi ishtirokidagi korxona va tashkilotlar to‘g‘risida ma’lumotlar
IV. Korxona va tashkilotlar demografiyasiga oid metama’lumotlar va tushunchalar

I. Korxona va tashkilotlarning soni

2025 yil 1 oktabr holatiga ko‘ra, viloyatda faoliyat ko‘rsatayotgan korxona va tashkilotlar soni (dehqon va fermer xo‘jaliklari bundan mustasno) 11 651 tani tashkil etdi, shundan 9 522 tasi yoki 81,7 foizi kichik korxona va mikrofirmalar hissasiga to‘g‘ri keladi.

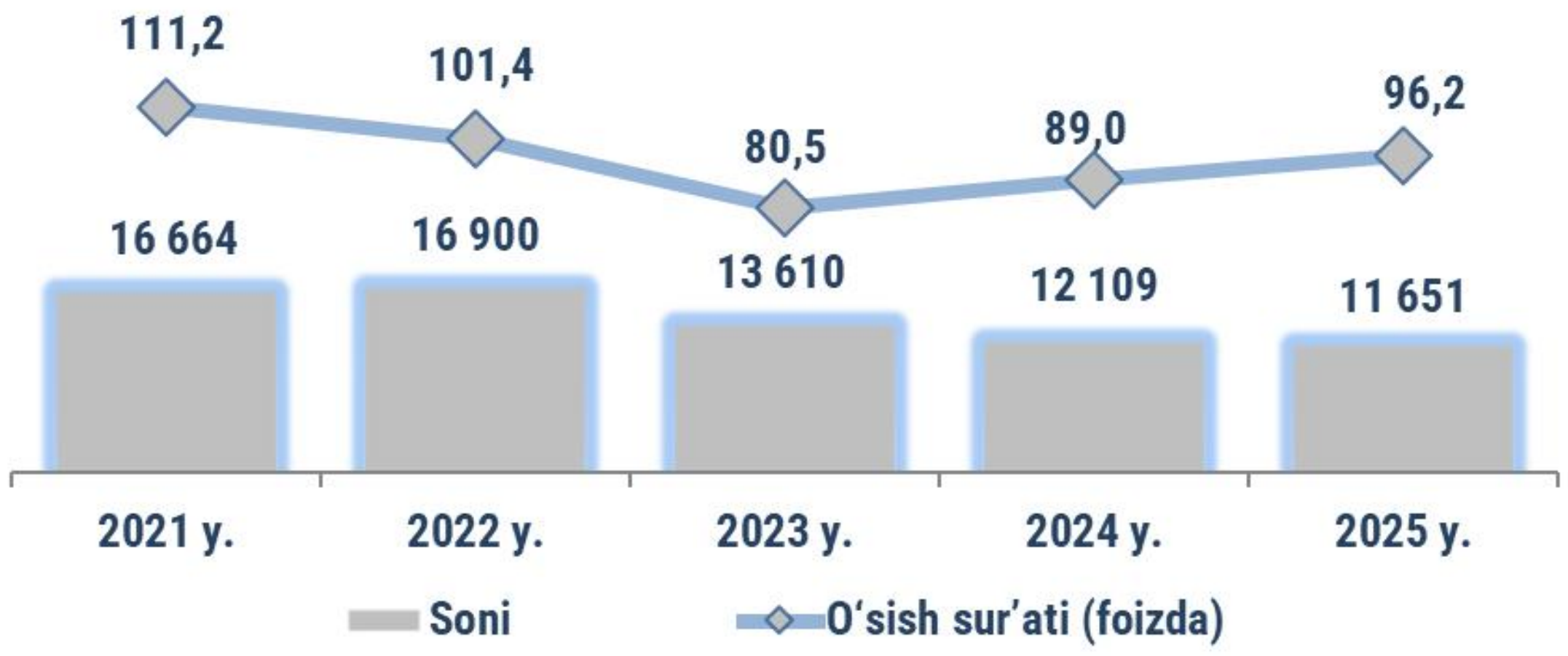

Faoliyat ko‘rsatayotgan korxonalar va tashkilotlar soni (birlikda)

Yil	Korxona va tashkilotlar	*shundan:* Tadbirkorlik subyektlari	*shundan:* Kichik biznes subyektlari
2025	11 651	9 595	9 522
2024	12 109	10 042	9 976
2023	13 610	11 468	11 406
2022	16 900	14 765	14 699
2021	16 664	14 613	14 555

Hududlar bo‘yicha eng ko‘p faoliyat ko‘rsatayotgan korxona va tashkilotlar Guliston shahrida – 24,6 foiz, Sirdaryo – 12,6 foiz, Boyovut – 9,0 foiz, Sardoba – 8,8 foiz va Mirzaobod – 8,5 foiz tumanlarida faoliyat ko‘rsatmoqda.

Tadbirkorlik subyektlarining faoliyat ko‘rsatayotgan korxona va tashkilotlar umumiy sonidagi salmoqli ulushi Sardobada – 87,9 foiz, Yangiyer shahrida – 87,8 foiz, Mirzaobod – 85,0 foiz hamda Oqoltin – 84,7 foiz tumanlariga to‘g‘ri keldi.

Hududlar kesimida korxonalar va tashkilotlar to‘g‘risida ma’lumotlar

Hududlar	Korxona va tashkilotlar	shundan:	
		Tadbirkorlik subyektlari	shundan: Kichik biznes subyektlari
Sirdaryo viloyati	**11 651**	**9 595**	**9 522**
Guliston shahri	2 867	2 319	2 297
Yangiyer shahri	862	757	755
Shirin shahri	292	229	226
Boyovut tumani	1 043	823	819
Guliston tumani	845	688	686
Mirzaobod tumani	994	845	835
Oqoltin tumani	756	640	639
Sayxunobod tumani	771	617	611
Sardoba tumani	1 031	906	900
Sirdaryo tumani	1 472	1 219	1 206
Xovos tumani	718	552	548

Mavzuga doir ko‘rsatkichlar:
Faoliyat ko‘rsatayotgan korxona va tashkilotlar soni (oylik)
Faoliyat ko‘rsatayotgan tadbirkorlik subyektlari soni (oylik)
Faoliyat ko‘rsatayotgan kichik tadbirkorlik subyektlari soni (oylik)

Korxona va tashkilotlarning iqtisodiy faoliyat turlari bo‘yicha ma’lumotlar

Iqtisodiy faoliyat turlari bo‘yicha faoliyat yuritayotgan korxona va tashkilotlarning eng ko‘p qismi “Savdo” tarmog‘ida qolmoqda, ularning jami sonidagi ulushi 30,2 foizni tashkil etdi.

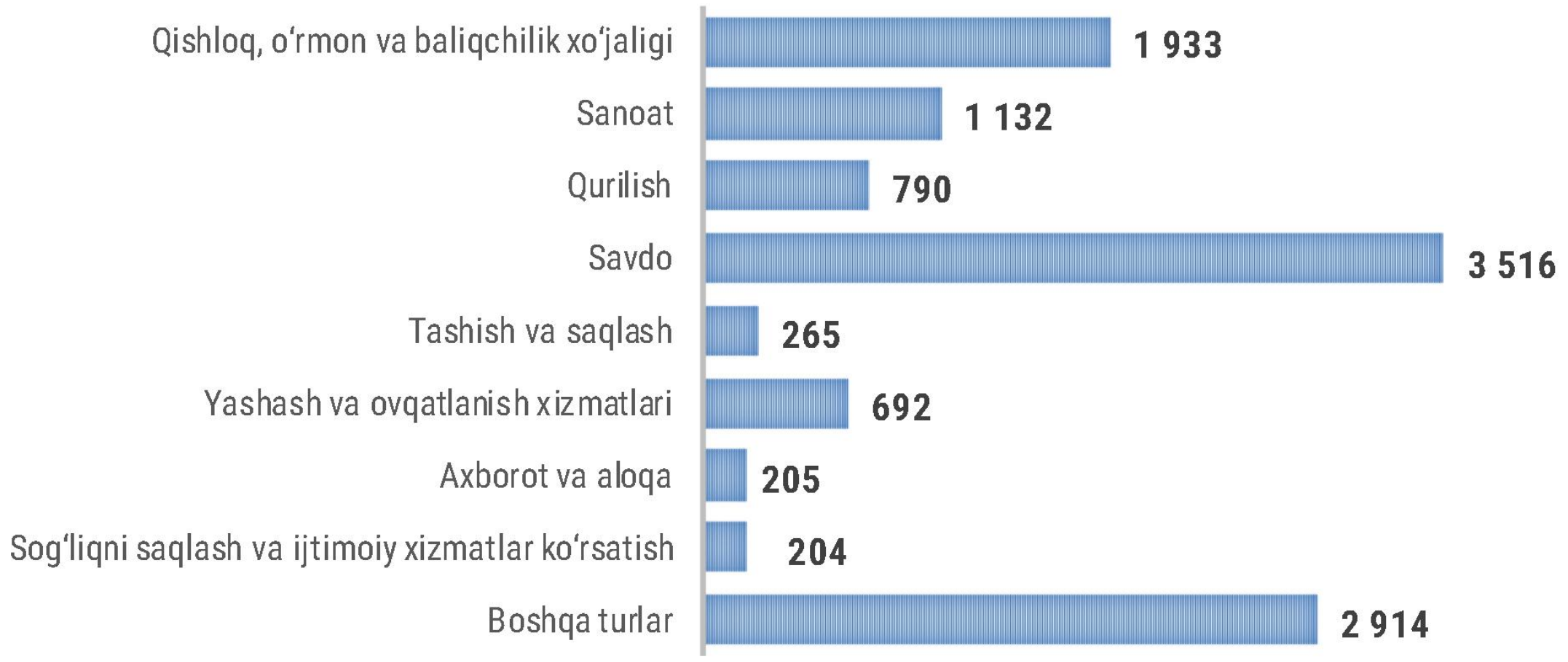

Ikkinchi o‘rinda “Qishloq, o‘rmon va baliqchilik xo‘jaligi” 16,6 foizni, uchinchi o‘rinda “Sanoat” 9,7 foiz. Birgalikda ushbu uch turdagi faoliyat ularning umumiy sonining 56,5 foizdan ortig‘ini tashkil qiladi.

Iqtisodiy faoliyat turlari kesimida soni *(birlikda)*

Tumanlar	Korxona va tashkilotlar	shundan: Tadbirkorlik subyektlari	shundan: Kichik biznes subyektlari
Jami:	**11 651**	**9 595**	**9 522**
Qishloq, o‘rmon va baliqchilik xo‘jaligi	1 933	1 917	1 906
Sanoat	1 132	1 125	1 097
Qurilish	790	780	775
Savdo	3 516	3 515	3 510
Tashish va saqlash	265	263	262
Yashash va ovqatlanish bo‘yicha xizmatlar	692	690	689
Axborot va aloqa	205	195	193
Sog‘liqni saqlash va ijtimoiy xizmatlar ko‘rsatish	204	145	141
Boshqa turlar	2 914	965	949

II. Tadbirkorlik subyektlarining tashkiliy-huquqiy shakli bo‘yicha ma’lumotlar

2025-yil 1-oktabr holatiga ko‘ra, 9 595 ta faoliyat ko‘rsatayotgan tijorat korxonalaridan 8 328 tasi mas’uliyati cheklangan jamiyatlar tashkil etilgan bo‘lib, ular tashkiliy-huquqiy shakli bo‘yicha korxonalar orasida birinchi o‘rinda turadi.

Tashkiliy-huquqiy shakli	2021	2022	2023	2024	2025
Mas’uliyati cheklangan jamiyat	10 897	11 557	9 610	8 602	8 328
Xususiy korxonalar	2 956	2 447	1 324	961	869
Oilaviy korxonalar	372	363	265	293	256
Aksiyadorlik jamiyati	21	20	11	11	12
Boshqalar	358	378	258	175	130

Shundan kelib chiqib, mas’uliyati cheklangan jamiyatlar mamlakatimizda biznes yuritishning eng keng tarqalgan shakli degan xulosaga kelishimiz mumkin.

Tashkiliy-huquqiy shakli	Tadbirkorlik subyektlari soni (birlikda)	Tadbirkorlik subyektlarining jamiga nisbatan ulushi (foizda)
Jami	**9 595**	**100,0**
Mas’uliyati cheklangan jamiyati	8 328	86,9
Xususiy korxonalar	869	9,1
Oilaviy korxonalar	256	2,7
Aksiyadorlik jamiyati	12	0,1
Boshqalar	130	1,3

III. Chet el investitsiyasi ishtirokidagi korxona va tashkilotlar to‘g‘risida ma’lumotlar

O‘zbekistonning yangi tashqi siyosatini asosiy xususiyatlari bu ochiqlik, uzoq muddatli barqaror rivojlanishning ustuvor yo‘nalishlariga e’tibor berish, qo‘shni davlatlar bilan yaxshi qo‘shnichilik munosabatlarini mustahkamlash, xalqaro hamkorlikni beg‘araz asosda kengaytirishdir.

Shuningdek, chet el investitsiyalari ishtirokidagi faoliyat ko‘rsatayotgan 268 ta korxonalardan 88 tasi qo‘shma korxonalar va 180 tasi xorijiy korxonalar hisobiga to‘g‘ri

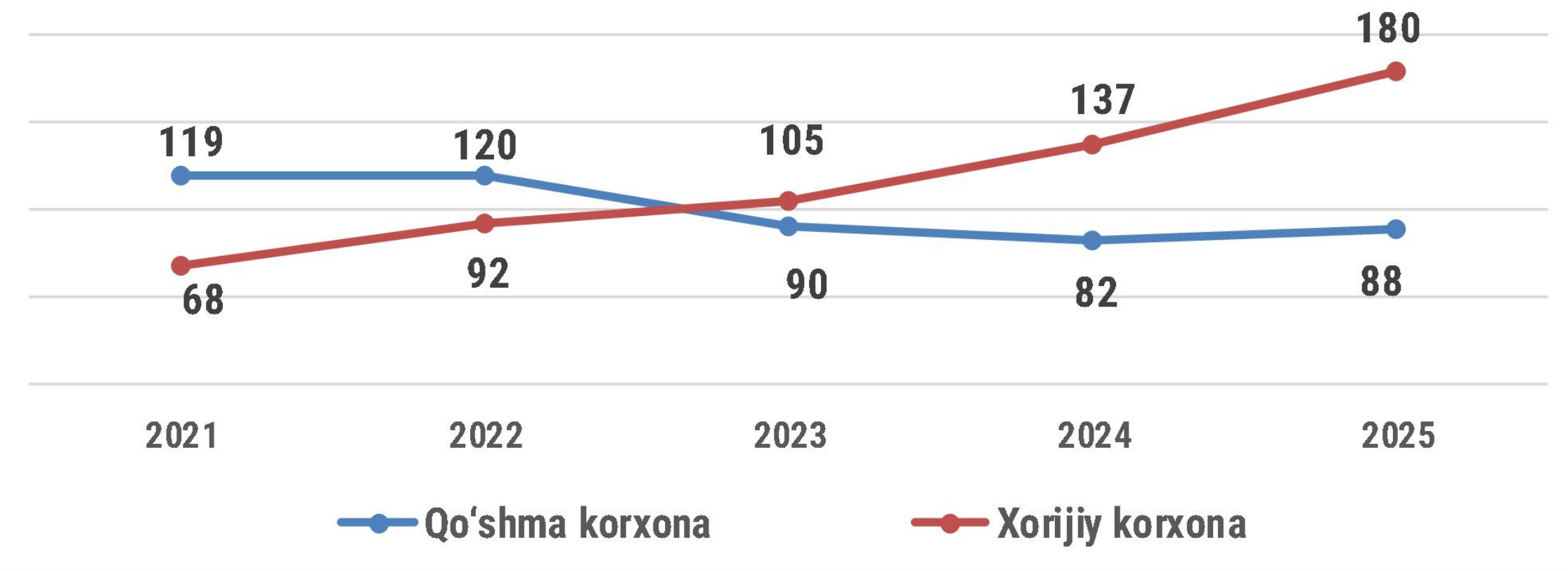

keldi.

Chet el investitsiyasi ishtirokidagi korxona va tashkilotlar

2025- yilning 1-oktabr holatiga ko‘ra xorijiy investitsiyalar ishtirokida eng ko‘p faoliyat ko‘rsatayotgan yo‘nalishlar bu sanoat sohasidagi korxonalar soni 126 ta, savdo sohasida 44 ta va qishloq, axborot va aloqa sohasida 40 tani tashkil etdi.

Iqtisodiy faoliyat turlari	Jami:	*shundan:*	
		Qo‘shma korxona	Xorijiy korxona
Jami:	**268**	**88**	**180**
Qishloq, o‘rmon va baliqchilik xo‘jaligi	29	15	14
Sanoat	126	48	78
Qurilish	6	3	3
Savdo	44	12	32
Tashish va saqlash	7	4	3
Yashash va ovqatlanish bo‘yicha xizmatlar	3	1	3
Axborot va aloqa	40	-	40
Sog‘liqni saqlash va ijtimoiy xizmatlar ko‘rsatish	-	-	-
Boshqa turlar	12	5	7

Davlatlarning ulushi mavjud bo‘lgan faoliyat ko‘rsatayotgan chet el investitsiyalari ishtirokidagi korxona va tashkilotlar to‘g‘risida ma’lumotlar

Viloyatimizda faoliyat ko‘rsatayotgan chet el investitsiyalari ishtirokidagi korxona va tashkilotlar tahlil qilinganda, yetakchi o‘rinni 105 ta korxona bilan Xitoy davlati egalladi.

Bu viloyatdagi xorijiy investitsiyalar ishtirokidagi faoliyat ko‘rsatayotgan korxonalar umumiy sonining 39,2 foizini tashkil etdi. O‘zbekiston iqtisodiyotiga o‘z kapitalini kiritib hissasini qo‘shayotgan mamlakatlar orasida Rossiya Federatsiyasi (13,4 %), Turkiya (8,6 %), Qozog‘iston (7,1 %) va Tojikiston (6,3 %) ham alohida o‘rin egallaydi.

Davlatlar	Jami:	shundan:	
		Qo‘shma korxona	Xorijiy korxona
Xitoy	105	31	74
Rossiya	36	12	24
Turkiya	23	7	16
Tojikiston	17	6	11
Qozog‘iston	19	9	10
Afg‘oniston	15	4	11
Qirg‘iziston	8	3	5
BAA	10	2	8
Buyuk Britaniya	8	4	4
Janubiy Koreya	7	1	6
Ozarbayjon	4	3	1
Pokiston	4	1	3
AQSH	5	3	2

IV. Korxona va tashkilotlar demografiyasiga oid metama'lumotlar va tushunchalar

Registrlarni yuritish bo'yicha statistik faoliyatni amalga oshirish uchun asos bo'lib Vazirlar Mahkamasining 2022-yil 28-sentabrdagi "Korxonalar va tashkilotlarning yagona davlat registrini yuritish va uning asosida davlat xizmatini ko'rsatishga oid normativ-huquqiy hujjatlarni tasdiqlash to'g'risida"gi 539-son qaroriga muvofiq Korxonalar va tashkilotlarning ma'lumotlari statistik tasniflagichlarga asosan shakllantiriladi.

Korxona va tashkilotlarning yagona davlat registri – real vaqt rejimida yangilab boriladigan ma'lumotlardan iborat bo'lgan axborot-ma'lumotnoma tusidagi avtomatlashtirilgan tizim hisoblanib, yagona klassifikatsiyalar tizimi asosida korxonalar va tashkilotlarning davlat hisobini va ularni identifikatsiyalashtirishni ta'minlaydi.

Ma'lumotlar O'zbekiston Respublikasi Adliya vazirligining Davlat xizmatlari markazi ma'lumotlar bazasi asosida 2025-yil 1-oktabr holatiga ko'ra (fermer va dehqon xo'jaliklarisiz) shakllantirildi.

Metama'lumot uchun havolalar:
Metama'lumot Korxonalar va tashkilotlar soni
Glossariy
Statistik klassifikatsiyalar

Mavzuga doir ko'rsatkichlar::
Yangi tashkil etilgan korxona va tashkilotlar soni (oylik)
Yangi tashkil etilgan tadbirkorlik subyektlari soni (oylik)
Yangi tashkil etilgan kichik tadbirkorlik subyektlari soni (oylik)
Yangi tashkil etilgan xorijiy kapital ishtirokidagi korxonalar soni (oylik)
Yangi tashkil etilgan xususiy korxonalar soni (oylik)
Yangi tashkil etilgan mas'uliyati cheklangan jamiyati soni (oylik)
Yangi tashkil etilgan oilaviy korxonalar soni (oylik)
Yangi tashkil etilgan korxona va tashkilotlar soni (iqtisodiy faoliyat turlari bo'yicha, oylik)
Qishloq, o'rmon va baliqchilik xo'jaligida yangi tashkil qilingan korxona va tashkilotlar soni (oylik)
Sanoat yo'nalishida yangi tashkil qilingan korxona va tashkilotlar soni (oylik)
Qurilish faoliyati bilan shug'ullanuvchi yangi tashkil qilingan korxona va tashkilotlar soni (oylik)
Savdo sohasida yangi tashkil qilingan korxona va tashkilotlar soni (oylik)
Tashish va saqlash xizmatlari sohasida yangi tashkil qilingan korxona va tashkilotlar soni (oylik)
Yashash va ovqatlanish bo'yicha xizmatlar sohasida yangi tashkil qilingan korxona va tashkilotlar soni (oylik)
Axborot va aloqa sohasida yangi tashkil qilingan korxona va tashkilotlar soni (oylik)
Sog'liqni saqlash va ijtimoiy xizmatlar sohasida yangi tashkil qilingan korxona va tashkilotlar soni (oylik)